

Správa o činnosti pedagogického klubu



1. Prioritná os	Vzdelávanie
2. Špecifický cieľ	1.2.1 Zvýšiť kvalitu odborného vzdelávania a prípravy reflektujúc potreby trhu práce
3. Prijímateľ	Stredná odborná škola drevárska a stavebná Krásno nad Kysucou
4. Názov projektu	Zvyšovanie kľúčových kompetencií žiakov v Strednej odbornej škole drevárskej a stavebnej v Krásne nad Kysucou s ohľadom na moderné technológie a potreby trhu práce.
5. Kód projektu ITMS2014+	NFP312010AGX2
6. Názov pedagogického klubu	Laserové gravírovanie a vypaľovanie do dreva
7. Dátum stretnutia pedagogického klubu	20.10.2021
8. Miesto stretnutia pedagogického klubu	Učebňa PC
9. Meno koordinátora pedagogického klubu	Ing. Kuljovský Stanislav
10. Odkaz na webové sídlo zverejnenej správy	www.sosdskrasno.sk
11. Manažérske zhrnutie: krátka anotácia, kľúčové slová Photo V Carve V CAD programe PhotoVCare ako nadstavba programu Vectric Aspire je možné vytvárať dráhy nástroja pre prácu s fotografiami. Nadstavba slúži na vytvorenie dráh, ktoré budú simulovať tmavé a svetlé vrstvy, časti na fotografiách. Pred samotným vytvorením dráh je potrebné upraviť fotografiu objekty, ktoré nechceme aby boli na zadaní viditeľné. Úpravu môžeme previesť v programe GIMP. <ul style="list-style-type: none"> - Aspire - fotografia - dráhy nástroja 	

12. Hlavné body, témy stretnutia, zhrnutie priebehu stretnutia:

1. Úprava fotografie.
2. Import fotografie do programu.
3. Nastavenie parametrov frézovania.
4. Simulácia frézovania.

13. Závery a odporúčania:

Pri úprave fotografie sa zamerať na dôsledné odstraňovanie nežiadúcich objektov v zadaní. Pri tvorbe dráh vyskúšať viaceré varianty nástroj napr. pologuľatá fréza, frézy v tvare V profilu.

14. Vypracoval (meno, priezvisko)	Ing. Stanislav Kuljovský
15. Dátum	20.10.2021
16. Podpis	
17. Schválil (meno, priezvisko)	Mgr. Peter Šurina
18. Dátum	20.10.2021
19. Podpis	

Príloha:

Prezenčná listina zo stretnutia pedagogického klubu


Pokyny k vyplneniu Správy o činnosti pedagogického klubu:

Prijímateľ vypracuje správu ku každému stretnutiu pedagogického klubu samostatne. Prílohou správy je prezenčná listina účastníkov stretnutia pedagogického klubu.

1. V riadku Prioritná os – Vzdelávanie
2. V riadku špecifický cieľ – uvedie sa v zmysle zmluvy o poskytnutí nenávratného finančného príspevku (ďalej len "zmluva o NFP")
3. V riadku Prijímateľ - uvedie sa názov prijímateľa podľa zmluvy o poskytnutí nenávratného finančného príspevku

4. V riadku Názov projektu - uvedie sa úplný názov projektu podľa zmluvy NFP, nepoužíva sa skrátený názov projektu
5. V riadku Kód projektu ITMS2014+ - uvedie sa kód projektu podľa zmluvy NFP
6. V riadku Názov pedagogického klubu (ďalej aj „klub“) – uvedie sa názov klubu
7. V riadku Dátum stretnutia/zasadnutia klubu - uvedie sa aktuálny dátum stretnutia daného klubu učiteľov, ktorý je totožný s dátumom na prezenčnej listine
8. V riadku Miesto stretnutia pedagogického klubu - uvedie sa miesto stretnutia daného klubu učiteľov, ktorý je totožný s miestom konania na prezenčnej listine
9. V riadku Meno koordinátora pedagogického klubu – uvedie sa celé meno a priezvisko koordinátora klubu
10. V riadku Odkaz na webové sídlo zverejnenej správy – uvedie sa odkaz / link na webovú stránku, kde je správa zverejnená
11. V riadku Manažérske zhrnutie – uvedú sa kľúčové slová a stručné zhrnutie stretnutia klubu
12. V riadku Hlavné body, témy stretnutia, zhrnutie priebehu stretnutia - uvedú sa v bodoch hlavné témy, ktoré boli predmetom stretnutia. Zároveň sa stručne a výstižne popíše priebeh stretnutia klubu
13. V riadku Závery o odporúčania – uvedú sa závery a odporúčania k témam, ktoré boli predmetom stretnutia
14. V riadku Vypracoval – uvedie sa celé meno a priezvisko osoby, ktorá správu o činnosti vypracovala
15. V riadku Dátum – uvedie sa dátum vypracovania správy o činnosti
16. V riadku Podpis – osoba, ktorá správu o činnosti vypracovala sa vlastnoručne podpíše
17. V riadku Schválil - uvedie sa celé meno a priezvisko osoby, ktorá správu schválila (koordinátor klubu/vedúci klubu učiteľov)
18. V riadku Dátum – uvedie sa dátum schválenia správy o činnosti
19. V riadku Podpis – osoba, ktorá správu o činnosti schválila sa vlastnoručne podpíše.

Príloha správy o činnosti pedagogického klubu



EURÓPSKA ÚNIA
Európsky sociálny fond
Európsky fond regionálneho rozvoja



OPERAČNÝ PROGRAM
ĽUDSKÉ ZDROJE

Prioritná os:	Vzdelávanie
Špecifický cieľ:	1.2.1 Zvýšiť kvalitu odborného vzdelávania a prípravy reflektujúc potreby trhu práce
Prijímateľ:	Stredná odborná škola drevárska a stavebná Krásno nad Kysucou
Názov projektu:	Zvyšovanie kľúčových kompetencií žiakov v Strednej odbornej škole drevárskej a stavebnej v Krásne nad Kysucou s ohľadom na moderné technológie a potreby trhu práce.
Kód ITMS projektu:	NFP312010AGX2
Názov pedagogického klubu:	Laserové gravírovanie a vypaľovanie do dreva

PREZENČNÁ LISTINA






Miesto konania stretnutia: Učebňa PC

Dátum konania stretnutia: 20.10.2021

Trvanie stretnutia: od 14.00 hod do 17.00 hod

Zoznam účastníkov/členov pedagogického klubu:

č.	Meno a priezvisko	Podpis	Inštitúcia
1.	Ing. Kuljovský Stanislav		SOŠDaS Krásno/n Kysucou
2.	Ing. Nistlerová Ivana		SOŠDaS Krásno/n Kysucou
3.	Mgr. Kupčuljak Miroslav		SOŠDaS Krásno/n Kysucou
4.	Ing. Kuchajdíková Gabriela		SOŠDaS Krásno/n Kysucou
5.	Mgr. Šurina Peter		SOŠDaS Krásno/n Kysucou

6.	Mgr. Kubiš Peter		SOŠDaS Krásno/ ⁿ Kysucou
7.	Ing. Jakubík Ľuboš		SOŠDaS Krásno/ ⁿ Kysucou
8.	Ing. Kašuba František		SOŠDaS Krásno/ ⁿ Kysucou
9.	Peter Šustek		SOŠDaS Krásno/ ⁿ Kysucou
10.	Mojtek Jozef		SOŠDaS Krásno/ ⁿ Kysucou

Meno prizvaných odborníkov/iných účastníkov, ktorí nie sú členmi pedagogického klubu a podpis/y:

č.	Meno a priezvisko	Podpis	Inštitúcia